MoodleMoot Japan 2012 - Mie Feedback Results アンケートの結果

http://moodlejapan.org/home/mod/guestionnaire/view.php?id=550

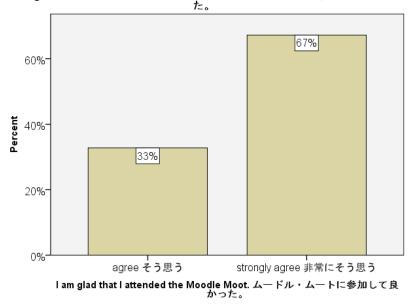
Frequencies 度数分布表

I am glad that I attended the Moodle Moot. ムードル・ムートに参加して良かった。

I am glad that I attended the Moodle Moot. ムードル・ムートに参加して良かっ 2

		た。			
				Valid	Cumulative
		Frequency	Percent	Percent	Percent
Valid	agree そう思う	19	32.8	32.8	32.8
	strongly agree 非常にそう思う	39	67.2	67.2	100.0
	Total	58	100.0	100.0	



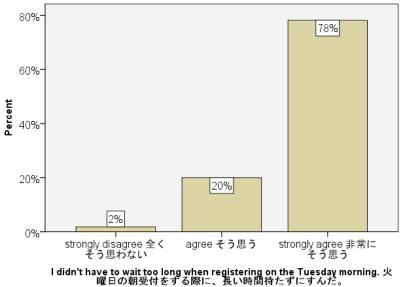


I didn't have to wait too long when registering on the Tuesday morning. 火曜日の朝受付をする際に、長い時間待たずにすんだ。

I didn't have to wait too long when registering on the Tuesday morning. 火曜日の朝受 付をする際に、長い時間待たずにすんだ。

				Valid	Cumulative
		Frequency	Percent	Percent	Percent
Valid	strongly disagree 全くそう思わない	1	1.7	1.8	1.8
	agree そう思う	11	19.0	20.0	21.8
	strongly agree 非常にそう思う	43	74.1	78.2	100.0
	Total	55	94.8	100.0	
N/A		3	5.2		
Total		58	100.0		

l didn't have to wait too long when registering on the Tuesday morning. 火曜日の 朝受付をする際に、長い時間待たずにすんだ。

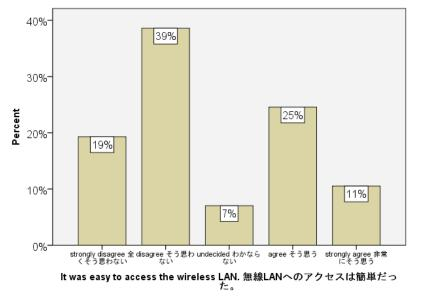


It was easy to access the wireless LAN. 無線LANへのアクセスは簡単だった。

It was easy to access the wireless LAN. 無線LANへのアクセスは簡単だった。

				Valid	Cumulative
		Frequency	Percent	Percent	Percent
Valid	strongly disagree 全くそう思わない	11	19.0	19.3	19.3
	disagree そう思わない	22	37.9	38.6	57.9
	undecided わかならない	4	6.9	7.0	64.9
	agree そう思う	14	24.1	24.6	89.5
	strongly agree 非常にそう思う	6	10.3	10.5	100.0
	Total	57	98.3	100.0	
N/A		1	1.7		
Total		58	100.0		

It was easy to access the wireless LAN. 無線LANへのアクセスは簡単だった。

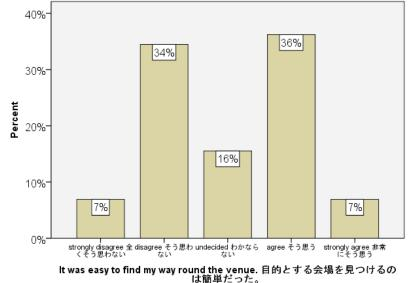


It was easy to find my way round the venue. 目的とする会場を見つけるのは簡単だった。

It was easy to find my way round the venue. 目的とする会場を見つけるのは簡単だっ

	<u>た。</u>							
				Valid	Cumulative			
		Frequency	Percent	Percent	Percent			
Valid	strongly disagree 全くそう思わない	4	6.9	6.9	6.9			
	disagree そう思わない	20	34.5	34.5	41.4			
	undecided わかならない	9	15.5	15.5	56.9			
	agree そう思う	21	36.2	36.2	93.1			
	strongly agree 非常にそう思う	4	6.9	6.9	100.0			
	Total	58	100.0	100.0				

It was easy to find my way round the venue. 目的とする会場を見つけるのは簡単だった。

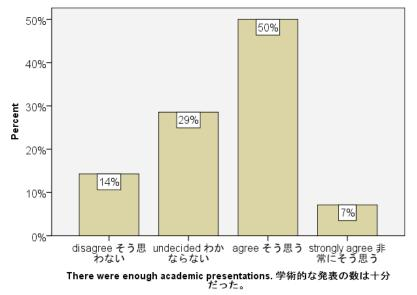


There were enough academic presentations. 学術的な発表の数は十分だった。

There were enough academic presentations. 学術的な発表の数は十分だった。

				Valid	Cumulative
		Frequency	Percent	Percent	Percent
Valid	disagree そう思わない	8	13.8	14.3	14.3
	undecided わかならない	16	27.6	28.6	42.9
	agree そう思う	28	48.3	50.0	92.9
	strongly agree 非常にそう思う	4	6.9	7.1	100.0
	Total	56	96.6	100.0	
N/A		2	3.4		
Total		58	100.0		

There were enough academic presentations. 学術的な発表の数は十分だった。

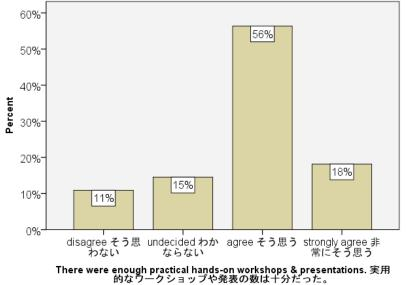


There were enough practical hands-on workshops & presentations. 実用的なワークショップや発表の数は十分だった。

There were enough practical hands-on workshops & presentations. 実用的なワーク ショップや発表の数は十分だった。

				Valid	Cumulative
		Frequency	Percent	Percent	Percent
Valid	disagree そう思わない	6	10.3	10.9	10.9
	undecided わかならない	8	13.8	14.5	25.5
	agree そう思う	31	53.4	56.4	81.8
	strongly agree 非常にそう思う	10	17.2	18.2	100.0
	Total	55	94.8	100.0	
N/A		3	5.2		
Total		58	100.0		

There were enough practical hands-on workshops & presentations. 実用的な ワークショップや発表の数は十分だった。



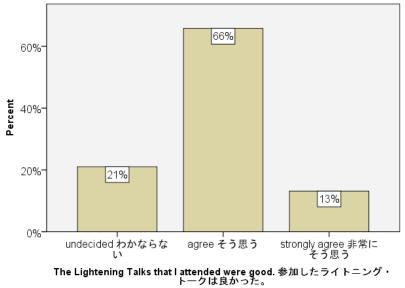
The Lightening Talks that I attended were good.

参加したライトニング・トークは良かった。

The Lightening Talks that I attended were good. 参加したライトニング・トークは良か

	った。								
				Valid	Cumulative				
		Frequency	Percent	Percent	Percent				
Valid	undecided わかならない	8	13.8	21.1	21.1				
	agree そう思う	25	43.1	65.8	86.8				
	strongly agree 非常にそう思う	5	8.6	13.2	100.0				
	Total	38	65.5	100.0					
N/A		20	34.5						
Total		58	100.0						

The Lightening Talks that I attended were good. 参加したライトニング・トーク は良かった。

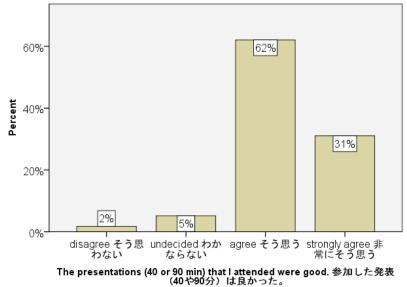


The presentations (40 or 90 min) that I attended were good. 参加した発表(40や90分)は良かった。

The presentations (40 or 90 min) that I attended were good. 参加した発表 (40や90分)

	は良かった。								
				Valid	Cumulative				
		Frequency	Percent	Percent	Percent				
Valid	disagree そう思わない	1	1.7	1.7	1.7				
	undecided わかならない	3	5.2	5.2	6.9				
	agree そう思う	36	62.1	62.1	69.0				
	strongly agree 非常にそう思う	18	31.0	31.0	100.0				
	Total	58	100.0	100.0					

The presentations (40 or 90 min) that I attended were good. 参加した発表(40や 90分)は良かった。



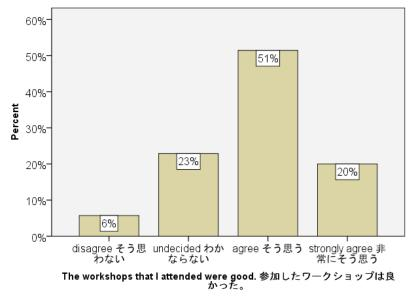
The workshops that I attended were good.

参加したワークショップは良かった。

The workshops that I attended were good. 参加したワークショップは良かった。

				Valid	Cumulative
		Frequency	Percent	Percent	Percent
Valid	disagree そう思わない	2	3.4	5.7	5.7
	undecided わかならない	8	13.8	22.9	28.6
	agree そう思う	18	31.0	51.4	80.0
	strongly agree 非常にそう思う	7	12.1	20.0	100.0
	Total	35	60.3	100.0	
N/A		23	39.7		
Total		58	100.0		

The workshops that I attended were good. 参加したワークショップは良かった。



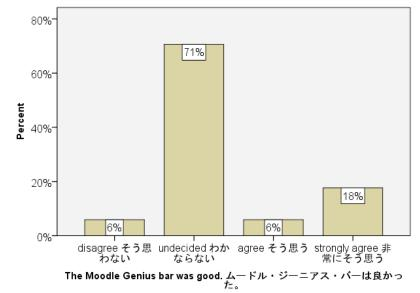
The Moodle Genius bar was good.

ムードル・ジーニアス・バーは良かった。

The Moodle Genius bar was good	ムードル・ジーニアス・バーは良かった。
--------------------------------	---------------------

		Frequency	Percent	Valid Percent	Cumulative Percent
Valid	disagree そう思わない	1	1.7	5.9	5.9
	undecided わかならない	12	20.7	70.6	76.5
	agree そう思う	1	1.7	5.9	82.4
	strongly agree 非常にそう 思う	3	5.2	17.6	100.0
	Total	17	29.3	100.0	
N/A		41	70.7		
Total		58	100.0		

The Moodle Genius bar was good. ムードル・ジーニアス・バーは良かった。



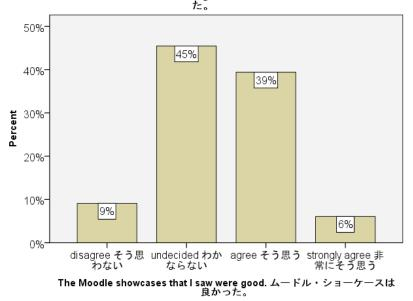
The Moodle showcases that I saw were good.

ムードル・ショーケースは良かった。

The Moodle showcases that I saw were good. ムードル・ショーケースは良かった。

				Valid	Cumulative
		Frequency	Percent	Percent	Percent
Valid	disagree そう思わない	3	5.2	9.1	9.1
	undecided わかならない	15	25.9	45.5	54.5
	agree そう思う	13	22.4	39.4	93.9
	strongly agree 非常にそう思う	2	3.4	6.1	100.0
	Total	33	56.9	100.0	
N/A		25	43.1		
Total		58	100.0		

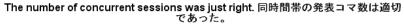
The Moodle showcases that I saw were good. ムードル・ショーケースは良かっ

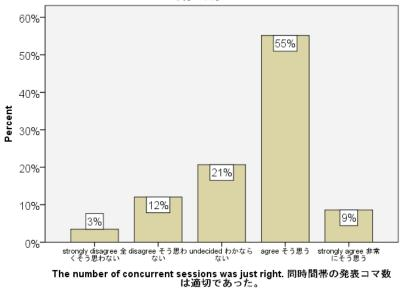


The number of concurrent sessions was just right. 同時間帯の発表コマ数は適切であった。

The number of concurrent sessions was just right. 同時間帯の発表コマ数は適切であっ

		た。			
				Valid	Cumulative
		Frequency	Percent	Percent	Percent
Valid	strongly disagree 全くそう思わない	2	3.4	3.4	3.4
	disagree そう思わない	7	12.1	12.1	15.5
	undecided わかならない	12	20.7	20.7	36.2
	agree そう思う	32	55.2	55.2	91.4
	strongly agree 非常にそう思う	5	8.6	8.6	100.0
	Total	58	100.0	100.0	



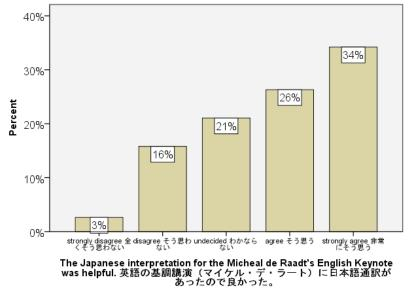


The Japanese interpretation for the Micheal de Raadt's English Keynote was helpful. 英語の基調講演(マイケル・デ・ラート)に日本語通訳があったので良かった。

The Japanese interpretation for the Micheal de Raadt's English Keynote was helpful. 英語の基理構成(マイケル・デ・ラート)に日本語通知があったので良かった

	の基調講演(マイグル・テ・フート)に日本語通訳かあったので良かった。						
				Valid	Cumulative		
		Frequency	Percent	Percent	Percent		
Valid	strongly disagree 全くそう思わない	1	1.7	2.6	2.6		
	disagree そう思わない	6	10.3	15.8	18.4		
	undecided わかならない	8	13.8	21.1	39.5		
	agree そう思う	10	17.2	26.3	65.8		
	strongly agree 非常にそう思う	13	22.4	34.2	100.0		
	Total	38	65.5	100.0			
N/A		20	34.5				
Total		58	100.0				

The Japanese interpretation for the Micheal de Raadt's English Keynote was helpful. 英語の基調講演(マイケル・デ・ラート)に日本語通訳があったので良かった。



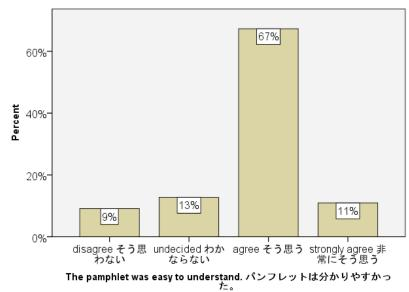
The pamphlet was easy to understand.

パンフレットは分かりやすかった。

The pamphlet was easy to un	derstand. パンフレッ	トは分かりやすかった。
-----------------------------	-----------------	-------------

				Valid	Cumulative
		Frequency	Percent	Percent	Percent
Valid	disagree そう思わない	5	8.6	9.1	9.1
	undecided わかならない	7	12.1	12.7	21.8
	agree そう思う	37	63.8	67.3	89.1
	strongly agree 非常にそう思う	6	10.3	10.9	100.0
	Total	55	94.8	100.0	
N/A		3	5.2		
Total		58	100.0		

The pamphlet was easy to understand. パンフレットは分かりやすかった。

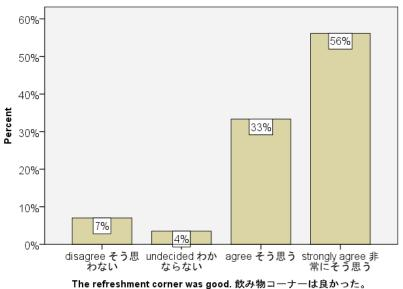


The refreshment corner was good. 飲み物コーナーは良かった。

The refreshment corner was good. 飲み物コーナーは良かった。

				Valid	Cumulative
		Frequency	Percent	Percent	Percent
Valid	disagree そう思わない	4	6.9	7.0	7.0
	undecided わかならない	2	3.4	3.5	10.5
	agree そう思う	19	32.8	33.3	43.9
	strongly agree 非常にそう思う	32	55.2	56.1	100.0
	Total	57	98.3	100.0	
N/A		1	1.7		
Total		58	100.0		

The refreshment corner was good. 飲み物コーナーは良かった。

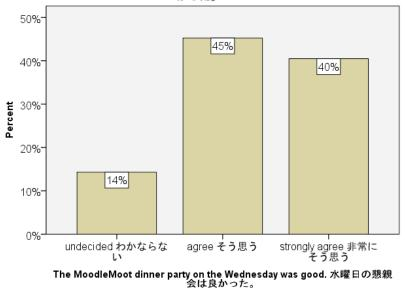


The MoodleMoot dinner party on the Wednesday was good. 水曜日の懇親会は良かった。

The MoodleMoot dinner party on the Wednesday was good. 水曜日の懇親会は良かった。

				Valid	Cumulative
		Frequency	Percent	Percent	Percent
Valid	undecided わかならない	6	10.3	14.3	14.3
	agree そう思う	19	32.8	45.2	59.5
	strongly agree 非常にそう思う	17	29.3	40.5	100.0
	Total	42	72.4	100.0	
N/A		16	27.6		
Total		58	100.0		

The MoodleMoot dinner party on the Wednesday was good. 水曜日の懇親会は良かった。

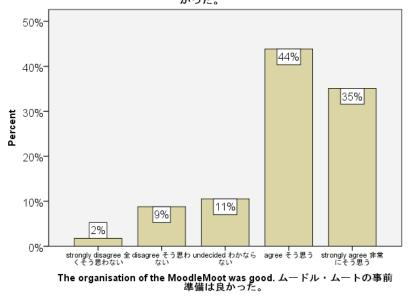


The organisation of the MoodleMoot was good. ムードル・ムートの事前準備は良かった。

The organisation of the MoodleMoot was good. ムードル・ムートの事前準備は良かった。

				Valid	Cumulative
		Frequency	Percent	Percent	Percent
Valid	strongly disagree 全くそう思わない	1	1.7	1.8	1.8
	disagree そう思わない	5	8.6	8.8	10.5
	undecided わかならない	6	10.3	10.5	21.1
	agree そう思う	25	43.1	43.9	64.9
	strongly agree 非常にそう思う	20	34.5	35.1	100.0
	Total	57	98.3	100.0	
N/A		1	1.7		
Total		58	100.0		

The organisation of the MoodleMoot was good. ムードル・ムートの事前準備は良かった。

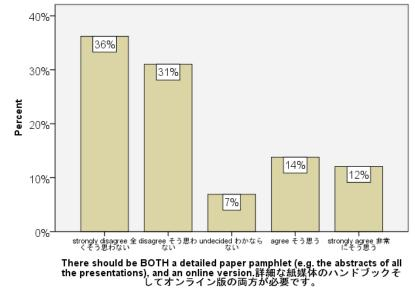


There should be BOTH a detailed paper pamphlet (e.g. the abstracts of all the presentations), and an online version. 詳細な紙媒体のハンドブックそしてオンライン版の両方が必要です。

There should be BOTH a detailed paper pamphlet (e.g. the abstracts of all the presentations), and an online version.詳細な紙媒体のハンドプックそしてオンライン版の両方が必要です。

				Valid	Cumulative		
		Frequency	Percent	Percent	Percent		
Valid	strongly disagree 全くそう思わない	21	36.2	36.2	36.2		
	disagree そう思わない	18	31.0	31.0	67.2		
	undecided わかならない	4	6.9	6.9	74.1		
	agree そう思う	8	13.8	13.8	87.9		
	strongly agree 非常にそう思う	7	12.1	12.1	100.0		
	Total	58	100.0	100.0			

There should be BOTH a detailed paper pamphlet (e.g. the abstracts of all the presentations), and an online version.詳細な紙媒体のハンドブックそしてオンライン版の両方が必要です。



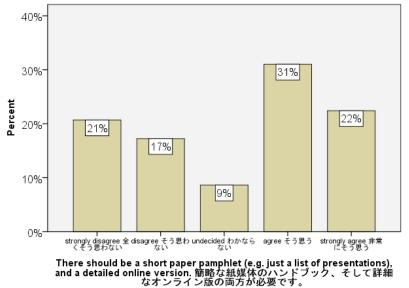
There should be a short paper pamphlet (e.g. just a list of presentations), and a detailed online version.

簡略な紙媒体のハンドブック、そして詳細なオンライン版の両方が必要です。

There should be a short paper pamphlet (e.g. just a list of presentations), and a detailed online version. 簡略な紙媒体のハンドブック、そして詳細なオンライン版の両方が必要で

-		%			
				Valid	Cumulative
		Frequency	Percent	Percent	Percent
Valid	strongly disagree 全くそう思わない	12	20.7	20.7	20.7
	disagree そう思わない	10	17.2	17.2	37.9
	undecided わかならない	5	8.6	8.6	46.6
	agree そう思う	18	31.0	31.0	77.6
	strongly agree 非常にそう思う	13	22.4	22.4	100.0
	Total	58	100.0	100.0	

There should be a short paper pamphlet (e.g. just a list of presentations), and a detailed online version. 簡略な紙媒体のハンドブック、そして詳細なオンライン版の両方が必要です。



There should be NO paper pamphlet, just an online version. 紙媒体のハンドブックは不要で、オンライン版だけで十分です。

There should be NO paper pamphlet, just an online version. 紙媒体のハンドブックは不 要で、オンライン版だけで十分です。

				Valid	Cumulative
		Frequency	Percent	Percent	Percent
Valid	strongly disagree 全くそう思わない	16	27.6	27.6	27.6
	disagree そう思わない	17	29.3	29.3	56.9
	undecided わかならない	6	10.3	10.3	67.2
	agree そう思う	6	10.3	10.3	77.6
	strongly agree 非常にそう思う	13	22.4	22.4	100.0
	Total	58	100.0	100.0	

There should be NO paper pamphlet, just an online version. 紙媒体のハンドブックは不要で、オンライン版だけで十分です。

